資料3-1

0119十勝

※十勝圏域における受療動向について

二次医療圏ごとの受療動向について（利用説明）①

（１）提供物について

受療動向に関する16項目、入院・外来診療全体を対象とした2023年4月から2024年3月の流入・流出状況（01～04）、がん全体、骨折、心疾患、精神疾患、糖尿病、脳血管障害の疾患を対象とした入院・外来診療における流出状況05～16）を示す資料を作成した。

（２）使用データ等について

ア　対象データ

2023年4月から2024年3月診療分

イ　分析に使用したレセプトデータ

医科保険請求分のうち国民健康保険（以下国保）、退職国保、後期高齢者医療制度（以下後期）のレセプトのみ使用

ウ　除外データについて

①　医科保険請求以外の医療データ

生活保護等の公費単独のデータ、自賠責保険や労災保険等の医科保険請求以外の医療データは含んでいない

②　被用者保険レセプトについて

被用者保険レセプトを分析データから除外しているが、これは、必ずしも保険者と患者の居住する地域が紐づかないこと、レセプトデータは DPC データと異なり、患者所在地の郵便番号情報がなく、患者の受療動向の集計には適さないためである。

エ　留意事項

上記、イ、ウを踏まえ、集計結果を見る上では、地域により公費の割合が異なること、国民健康保険の加入者は一般的に高齢者に偏っており、必ずしも医療需要全体を表していない可能性があることに留意する必要がある。

二次医療圏ごとの受療動向について（利用説明）②

（３）受療行動のグラフ・表の見方について

①流入に関する項目について

本データでは流入の定義を「**当該二次医療圏・市区町村（以下、当該地域）に居住しない住民が当該地域に所在する医療機関を受診すること**」とした。当該データにおいて市区町村の列は患者が受診した医療機関の所在地、市区町村・二次医療圏の行は当該地域に所在する医療機関を受診した患者の居住地である。「その他」の列には居住する市区町村が特定できない国民健康保険組合に加入している患者や北海道外に居住する患者が割り振られる。

流入の表に記載された割合（%）は自圏域の市区町村に所在する医療機関の受診総数に対して、当該地区の住民がどれだけ占めるかを示すものである。

②流出に関する項目について

本データでは流出の定義を「**当該二次医療圏・市区町村（以下、当該地域）に居住する住民が当該地域外に所在する医療機関を受診すること**」とした。当該データにおいて市区町村の列は患者の居住地であり、市区町村・二次医療圏の行は受診した医療機関の所在地である。「その他」の列には当該地域に居住する患者が北海道外に所在する医療機関を受診した件数を示している。表において緑の網掛けは当該地域内での移動であり、当該地域においてどれだけ医療が提供されているか、当該地域内で医療を担っている市区町村はどこかを示すものである。

流出の表に記載された割合（%）は自圏域に居住する住民の受診行動において、当該地区に所在する医療機関への受診がどれだけ占めるかを示すものである。

③留意事項

本データは**レセプトの件数**を表している。レセプトデータは毎月医療機関毎に発行されるため、同月に同じ医療機関を複数回受診・入院した場合や同じ傷病名で別の医療機関を同月受診した際は医療圏の実態を必ずしも正確に表さないことに注意が必要である。

疾患別の受療動向では各疾患に定義された傷病名コードが主傷病としてレセプトデータの傷病名情報に出現した際に集計を行った。なお、レセプトデータに**主傷病が複数存在する場合は1つ目の主傷病を対象としてカウント**されることに留意が必要である。

【例】01入院患者の受療動向（流入）

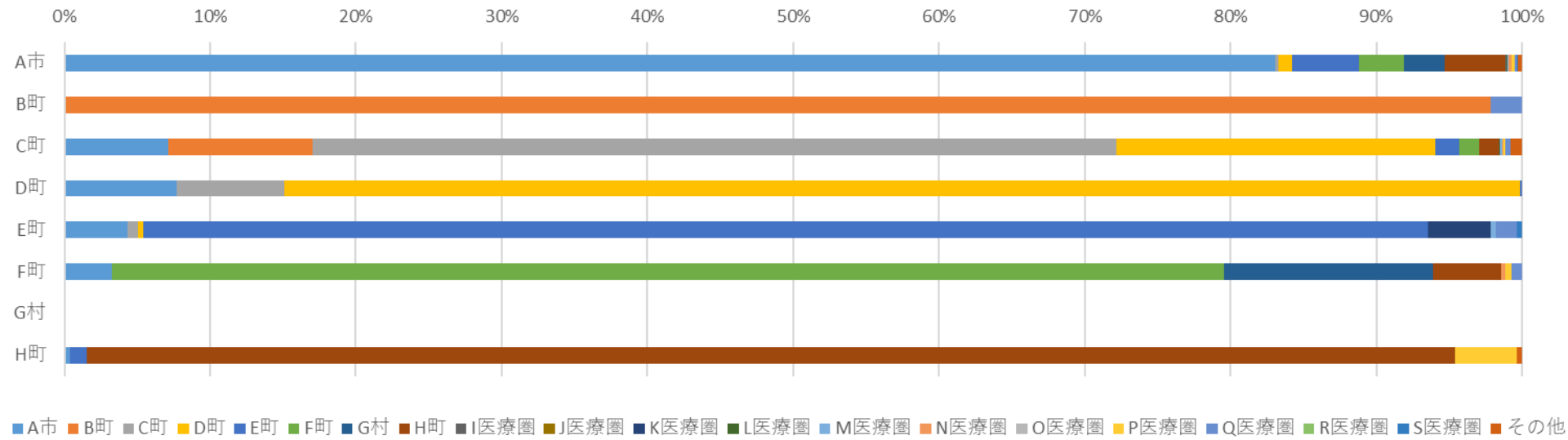

市区町村名	負担者市町村名（居住する市町村名）																				
	A市	B町	C町	D町	E町	F町	G村	H町	I医療圏	J医療圏	K医療圏	L医療圏	M医療圏	N医療圏	O医療圏	P医療圏	Q医療圏	R医療圏	S医療圏	その他	総計（人）
A市																					
B町																					
C町																					
D町																					
E町																					
F町																					
G村																					
H町																					
総数（人）																					

▸B町の住民がB町の医療機関を受診した場合

▸J医療圏の住民がD町の医療機関を受診した場合

自圏域内での患者移動

他圏域からの患者移動

※横軸の「その他」には居住する市区町村が特定できない**国民健康保険組合に加入している患者**または、
北海道外に居住する患者が割り当てられる。
※右端の「総計（人）」は市区町村に所在する医療機関の総患者数を示す。

※網掛け（緑色）：自圏域内の移動

【例】03入院患者の受療動向（流出）

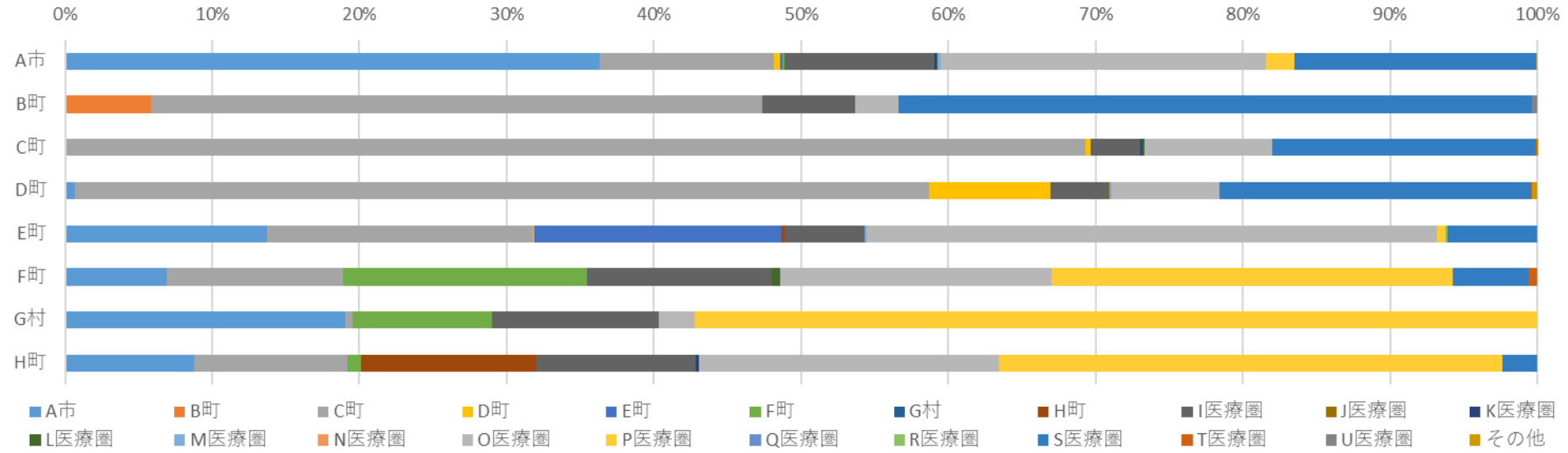

市区町村名	医療機関市町村名（受診した医療機関の所在地）																						
	A市	B町	C町	D町	E町	F町	G村	H町	I医療圏	J医療圏	K医療圏	L医療圏	M医療圏	N医療圏	O医療圏	P医療圏	Q医療圏	R医療圏	S医療圏	T医療圏	U医療圏	その他	総計（人）
A市																							
B町																							
C町																							
D町																							
E町																							
F町																							
G村																							
H町																							
総数（人）																							

▸B町の住民がB町の医療機関を受診した場合

▸D町の住民がK医療圏の医療機関を受診した場合

自圏域内での患者移動

他圏域への患者移動

※横軸の「その他」には**北海道外に所在する医療機関**が割り当てられる。
※右端の「総計（人）」は市区町村の住民の外来受診者数または入院件数を示している。

※網掛け（緑色）：自圏域内の移動

01入院患者の受療動向（流入）

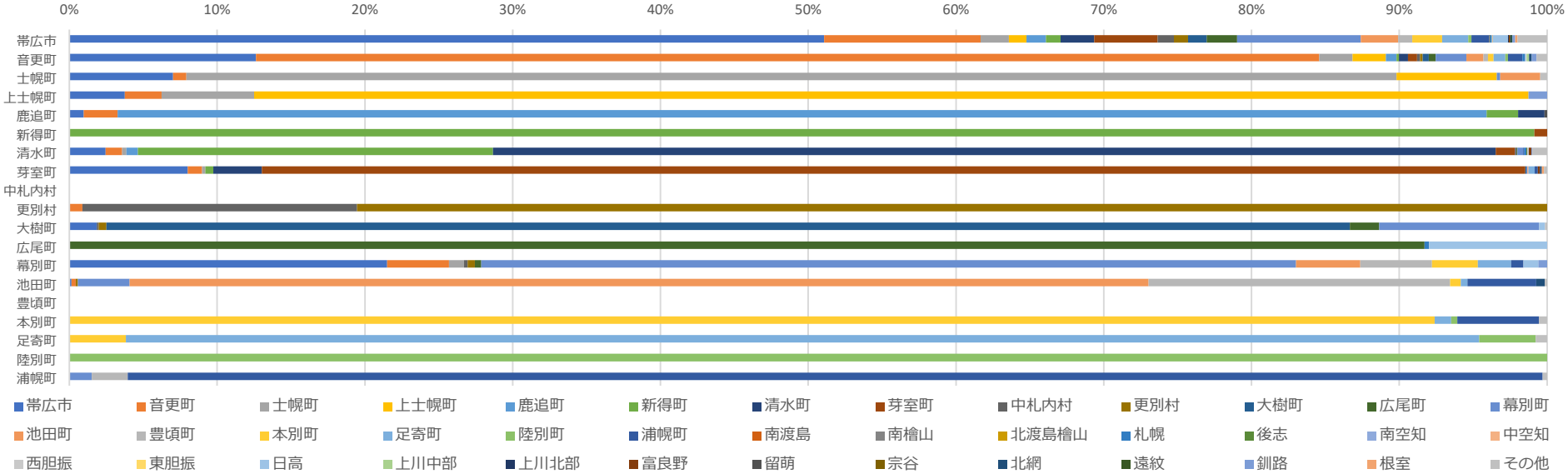

市区町村	負担者市町村名（居住する市町村名）																																								
	帯広市	音更町	士幌町	上士幌町	鹿追町	新得町	清水町	芽室町	中札内村	更別村	大樹町	広尾町	幕別町	池田町	豊頃町	本別町	足寄町	陸別町	浦幌町	南渡島	南檜山	北渡島檜山	札幌	後志	南空知	中空知	西胆振	東胆振	日高	上川中部	上川北部	富良野	留萌	宗谷	北網	遠紋	釧路	根室	その他	総計（人）
帯広市	51.08%	10.58%	1.92%	1.18%	1.32%	0.99%	2.28%	4.29%	1.09%	0.96%	1.26%	2.06%	8.37%	2.53%	0.95%	2.02%	1.78%	0.21%	1.21%	0.00%	0.01%	0.02%	0.11%	0.03%	0.03%	0.01%	0.01%	0.02%	1.05%	0.02%	0.01%	0.09%	0.00%	0.01%	0.09%	0.04%	0.20%	0.15%	2.00%	174,712
音更町	12.62%	71.96%	2.25%	2.27%	0.72%	0.15%	0.61%	0.61%	0.20%	0.19%	0.41%	0.48%	2.07%	1.15%	0.32%	0.36%	0.80%	0.18%	0.98%				0.19%		0.03%			0.02%	0.05%	0.15%					0.20%		0.32%		0.71%	9,127
士幌町	7.01%	0.90%	81.90%	6.79%									0.23%	2.71%																									0.45%	442
上士幌町	3.75%	2.50%	6.25%	86.25%																																	1.25%			80
鹿追町	0.98%	2.28%			92.66%	2.12%	1.79%																										0.16%							613
新得町						99.13%		0.87%																																231
清水町	2.46%	1.12%	0.28%		0.78%	24.04%	67.86%	1.29%	0.11%			0.06%	0.39%						0.06%				0.17%	0.06%			0.11%					0.17%					0.06%		1.01%	1,789
芽室町	8.01%	0.97%	0.21%			0.56%	3.27%	85.52%			0.07%		0.07%	0.07%			0.42%		0.21%													0.14%			0.14%			0.14%	0.21%	1,436
中札内村																																									
更別村		0.88%							18.58%	80.53%																														113
大樹町	1.85%								0.13%	0.53%	84.15%	1.98%	10.83%																0.40%										0.13%	757
広尾町												91.71%											0.31%						7.98%												639
幕別町	21.51%	4.18%	1.00%						0.25%	0.50%		0.42%	55.15%	4.35%	4.85%	3.10%	2.26%		0.84%										1.00%								0.59%			1,195
池田町	0.15%	0.29%								0.15%			3.50%	68.95%	20.41%	0.73%	0.44%		4.66%																0.58%				0.15%	686
豊頃町																																								
本別町																92.40%	1.10%	0.41%	5.52%																				0.55%	724
足寄町																3.83%	91.57%	3.83%																					0.77%	522
陸別町																		100.00%																						12
浦幌町													1.52%		2.43%				95.74%																				0.30%	329
総数（人）	90,874	25,161	3,938	2,373	2,947	2,432	5,319	8,799	1,958	1,802	2,873	4,244	15,598	5,063	1,895	4,291	3,710	421	2,610	2	12	30	211	50	57	19	12	35	1,912	50	16	168	2	11	188	77	394	261	3,592	193,407
割合（%）	47.0%	13.0%	2.0%	1.2%	1.5%	1.3%	2.8%	4.5%	1.0%	0.9%	1.5%	2.2%	8.1%	2.6%	1.0%	2.2%	1.9%	0.2%	1.3%	0.0%	0.0%	0.0%	0.1%	0.0%	0.0%	0.0%	0.0%	0.0%	1.0%	0.0%	0.0%	0.1%	0.0%	0.0%	0.1%	0.0%	0.2%	0.1%	1.9%	100.0%

※網掛け（緑色）：自圏域内の移動

02外来患者の受療動向（流入）

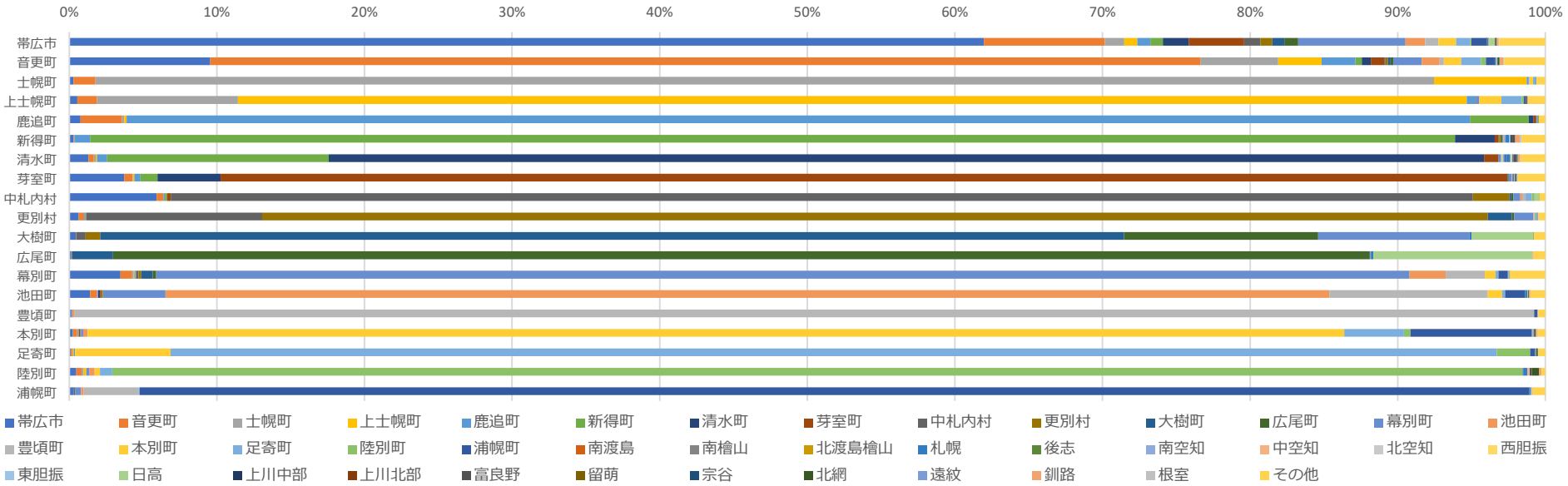

市区町村	負担者市町村名（居住する市町村名）																																								
	帯広市	音更町	士幌町	上士幌町	鹿追町	新得町	清水町	芽室町	中札内村	更別村	大樹町	広尾町	幕別町	池田町	豊頃町	本別町	足寄町	陸別町	浦幌町	南渡島	南檜山	北渡島檜山	札幌	後志	南空知	中空知	北空知	西胆振	東胆振	日高	上川中部	上川北部	富良野	留萌	宗谷	北網	遠紋	釧路	根室	その他	総計（人）
帯広市	61.96%	8.18%	1.33%	0.88%	0.88%	0.85%	1.74%	3.77%	1.10%	0.80%	0.82%	0.93%	7.27%	1.34%	0.90%	1.20%	0.93%	0.11%	1.03%	0.01%	0.00%	0.00%	0.12%	0.00%	0.01%	0.01%	0.00%	0.01%	0.01%	0.39%	0.02%	0.00%	0.06%	0.00%	0.00%	0.05%	0.01%	0.12%	0.04%	3.13%	965,014
音更町	9.56%	67.09%	5.26%	2.93%	2.29%	0.43%	0.62%	0.90%	0.09%	0.16%	0.18%	0.19%	1.93%	1.20%	0.29%	1.18%	1.33%	0.35%	0.59%	0.00%	0.01%		0.08%	0.00%	0.01%	0.01%	0.00%	0.03%	0.00%	0.03%	0.01%		0.03%		0.00%	0.12%	0.01%	0.24%	0.04%	2.81%	146,290
士幌町	0.30%	1.48%	90.68%	6.28%	0.12%								0.05%		0.02%	0.24%	0.17%		0.01%				0.01%	0.05%				0.02%													0.57%	8,302
上士幌町	0.55%	1.34%	9.54%	83.24%	0.61%		0.03%	0.01%					0.20%	0.01%		1.50%	1.37%	0.14%	0.11%												0.05%				0.05%	0.02%		0.09%		1.14%	11,067
鹿追町	0.76%	2.82%	0.15%	0.16%	91.01%	3.98%	0.33%	0.17%					0.03%	0.01%									0.08%							0.01%						0.04%				0.46%	10,901
新得町	0.30%	0.05%			1.08%	92.46%	2.69%	0.27%	0.04%	0.11%		0.11%	0.05%	0.06%			0.11%						0.25%						0.06%	0.01%	0.07%		0.25%					0.33%	0.11%	1.60%	10,752
清水町	1.31%	0.36%	0.13%	0.08%	0.69%	15.02%	78.27%	0.97%			0.00%		0.17%		0.05%	0.05%	0.11%		0.11%				0.30%	0.01%	0.03%			0.04%	0.04%	0.03%	0.05%		0.25%		0.04%	0.02%		0.15%	0.05%	1.67%	31,479
芽室町	3.73%	0.57%	0.03%	0.08%	0.42%	1.15%	4.28%	87.16%	0.03%	0.00%	0.03%	0.03%	0.19%	0.03%			0.04%		0.03%	0.01%			0.07%		0.00%	0.01%		0.00%		0.01%	0.03%	0.00%	0.06%		0.03%	0.02%	0.03%		0.01%	1.90%	41,911
中札内村	5.93%	0.43%	0.04%		0.08%	0.14%		0.25%	88.20%	2.48%	0.12%	0.14%	0.48%	0.12%	0.23%		0.41%	0.14%		0.02%			0.02%							0.33%		0.02%								0.39%	4,839
更別村	0.63%	0.38%	0.01%		0.09%	0.03%			11.93%	83.04%	1.62%	0.16%	1.30%	0.04%	0.01%	0.01%	0.09%	0.06%		0.01%			0.04%							0.03%	0.01%							0.01%	0.04%	0.46%	7,906
大樹町	0.44%	0.02%						0.01%	0.64%	0.99%	69.37%	13.15%	10.26%			0.01%							0.11%	0.01%	0.01%				0.01%	4.19%						0.01%		0.01%		0.78%	18,737
広尾町	0.13%								0.01%	0.05%	2.78%	85.14%	0.04%		0.01%	0.00%							0.16%					0.00%		10.78%								0.07%		0.80%	20,151
幕別町	3.47%	0.80%	0.10%	0.04%	0.06%	0.05%	0.02%	0.01%	0.15%	0.18%	0.78%	0.23%	84.91%	2.45%	2.66%	0.72%	0.18%	0.02%	0.64%				0.06%				0.01%		0.00%	0.05%		0.00%	0.00%					0.02%		2.40%	44,781
池田町	1.42%	0.43%	0.11%				0.15%	0.11%	0.00%	0.06%		0.05%	4.19%	78.86%	10.72%	0.98%	0.20%		1.34%	0.00%			0.14%	0.00%						0.05%	0.01%	0.01%	0.05%			0.00%		0.08%		1.02%	23,254
豊頃町													0.20%	0.18%	98.87%				0.23%																			0.05%		0.48%	3,980
本別町	0.24%	0.26%	0.13%	0.02%			0.03%	0.09%	0.01%	0.03%	0.01%		0.14%	0.30%	0.01%	85.12%	4.04%	0.46%	8.19%	0.01%			0.06%	0.02%	0.01%		0.03%		0.02%		0.03%	0.02%	0.02%		0.01%	0.07%	0.01%	0.11%	0.02%	0.51%	18,992
足寄町	0.12%	0.10%	0.01%	0.07%	0.01%	0.02%				0.01%			0.06%		0.01%	6.47%	89.85%	2.25%	0.31%	0.01%			0.07%	0.01%		0.01%			0.02%	0.01%	0.01%	0.01%	0.01%	0.01%		0.09%		0.04%	0.01%	0.46%	19,893
陸別町	0.47%	0.37%	0.14%	0.19%									0.21%	0.35%		0.37%	0.82%	95.56%	0.03%				0.26%			0.16%			0.02%				0.14%			0.51%		0.16%		0.26%	5,741
浦幌町	0.31%								0.10%			0.01%	0.38%	0.18%	3.72%		0.07%		94.14%				0.11%			0.01%			0.02%						0.01%			0.02%	0.02%	0.88%	8,743
総数（人）	616,574	178,652	29,314	22,623	22,394	24,431	44,547	74,611	16,175	14,960	22,268	28,993	114,346	34,200	17,063	31,521	29,998	7,594	21,335	80	18	8	1,614	60	100	89	59	131	115	6,836	257	47	767	5	64	728	90	1,648	454	37,964	1,402,733
割合（%）	44.0%	12.7%	2.1%	1.6%	1.6%	1.7%	3.2%	5.3%	1.2%	1.1%	1.6%	2.1%	8.2%	2.4%	1.2%	2.2%	2.1%	0.5%	1.5%	0.0%	0.0%	0.0%	0.1%	0.0%	0.0%	0.0%	0.0%	0.0%	0.0%	0.5%	0.0%	0.0%	0.1%	0.0%	0.0%	0.1%	0.0%	0.1%	0.0%	2.7%	100.0%

※網掛け（緑色）：自圏域内の移動

03入院患者の受療動向（流出）

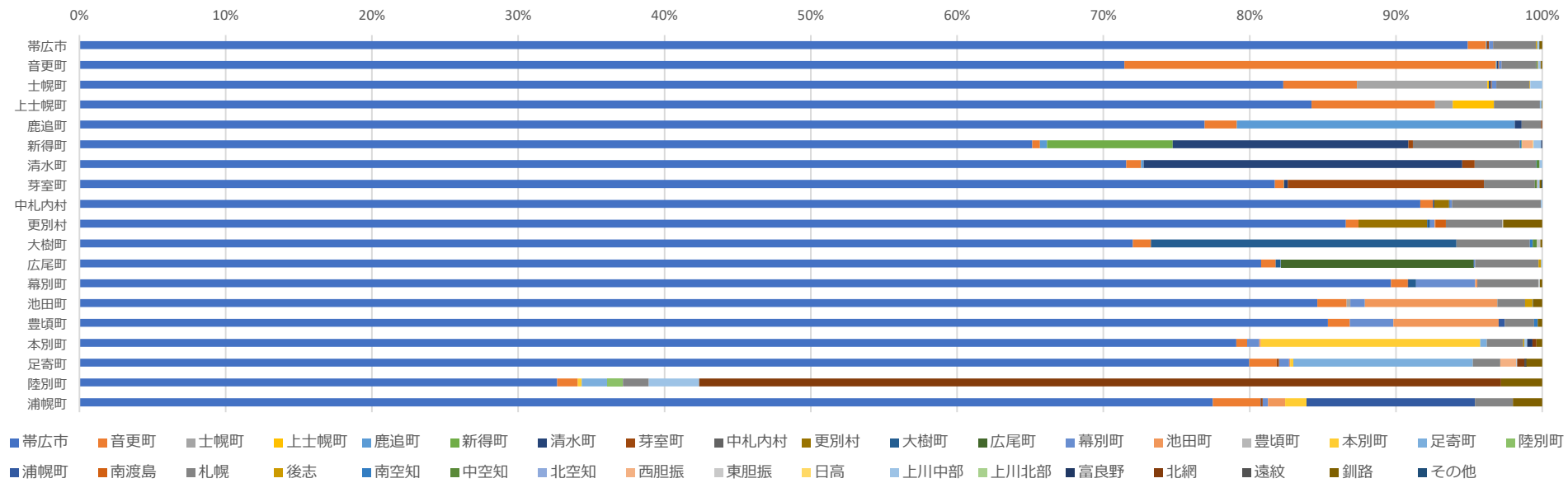

市区町村	医療機関市町村名（受診した医療機関の所在地）																																				
	帯広市	音更町	士幌町	上士幌町	鹿追町	新得町	清水町	芽室町	中札内村	更別村	大樹町	広尾町	幕別町	池田町	豊頃町	本別町	足寄町	陸別町	浦幌町	南渡島	札幌	後志	南空知	中空知	北空知	西胆振	東胆振	日高	上川中部	上川北部	富良野	北網	遠紋	釧路	その他	総計（人）
帯広市	94.92%	1.23%	0.03%	0.00%	0.01%		0.05%	0.12%			0.01%		0.27%	0.00%							2.92%	0.05%		0.05%		0.01%	0.01%		0.11%	0.01%	0.01%	0.03%		0.16%		94,032
音更町	71.44%	25.38%	0.02%	0.01%	0.05%		0.08%	0.05%		0.00%			0.19%	0.01%							2.37%			0.07%		0.05%		0.00%	0.16%			0.01%		0.10%		25,876
士幌町	82.29%	5.04%	8.90%	0.12%			0.12%	0.07%					0.30%								2.29%	0.02%					0.02%		0.81%							4,066
上士幌町	84.23%	8.44%	1.22%	2.81%																	3.14%		0.04%						0.08%					0.04%		2,454
鹿追町	76.92%	2.21%			19.00%		0.47%														1.34%											0.07%				2,989
新得町	65.14%	0.52%			0.49%	8.58%	16.12%	0.30%													7.31%		0.11%	0.04%		0.75%		0.04%	0.52%		0.07%					2,668
清水町	71.56%	1.00%			0.20%		21.77%	0.84%													4.20%		0.04%	0.22%					0.18%							5,577
芽室町	81.72%	0.61%				0.02%	0.25%	13.40%													3.49%			0.13%	0.01%	0.03%			0.15%					0.14%	0.03%	9,165
中札内村	91.66%	0.86%					0.10%			1.01%	0.05%		0.14%								6.09%								0.10%							2,087
更別村	86.57%	0.87%								4.68%	0.21%		0.31%	0.05%						0.72%	3.86%						0.05%							2.67%		1,944
大樹町	72.02%	1.21%						0.03%			20.87%										5.01%		0.20%	0.29%			0.23%							0.13%		3,052
広尾町	80.78%	0.99%					0.02%				0.34%	13.17%	0.11%								4.34%	0.18%							0.07%							4,448
幕別町	89.66%	1.16%	0.01%				0.04%	0.01%			0.50%		4.04%	0.15%					0.03%	0.01%	4.14%						0.07%		0.02%					0.17%		16,318
池田町	84.63%	2.01%	0.23%					0.02%					1.00%	9.06%							1.90%	0.50%	0.04%											0.63%		5,223
豊頃町	85.35%	1.49%											2.98%	7.20%					0.41%		2.01%		0.26%											0.31%		1,945
本別町	79.08%	0.74%											0.83%	0.11%		15.00%	0.45%				2.49%	0.07%							0.20%		0.36%	0.27%		0.40%		4,460
足寄町	79.97%	1.87%						0.15%					0.69%	0.08%		0.21%	12.27%				1.87%					1.10%			0.05%			0.51%	0.13%	1.08%		3,895
陸別町	32.66%	1.41%														0.26%	1.77%	1.06%			1.77%								3.44%			54.81%		2.82%		1,133
浦幌町	77.49%	3.25%					0.04%	0.11%					0.37%	1.17%		1.46%			11.51%		2.60%													2.01%		2,736
総数（人）	167,897	8,974	440	79	612	231	1,761	1,427		113	753	586	1,176	681		720	518	12	328	15	5,959	85	19	97	1	83	34	2	274	13	26	686	5	458	3	194,068
割合（%）	86.5%	4.6%	0.2%	0.0%	0.3%	0.1%	0.9%	0.7%		0.1%	0.4%	0.3%	0.6%	0.4%		0.4%	0.3%	0.0%	0.2%	0.0%	3.1%	0.0%	0.0%	0.0%	0.0%	0.0%	0.0%	0.0%	0.1%	0.0%	0.0%	0.4%	0.0%	0.2%	0.0%	100.0%

※網掛け（緑色）：自圏域内の移動

2023年度北海道国民健康保険・退職国保、後期高齢者医療制度レセプトデータ

04外来患者の受療動向（流出）

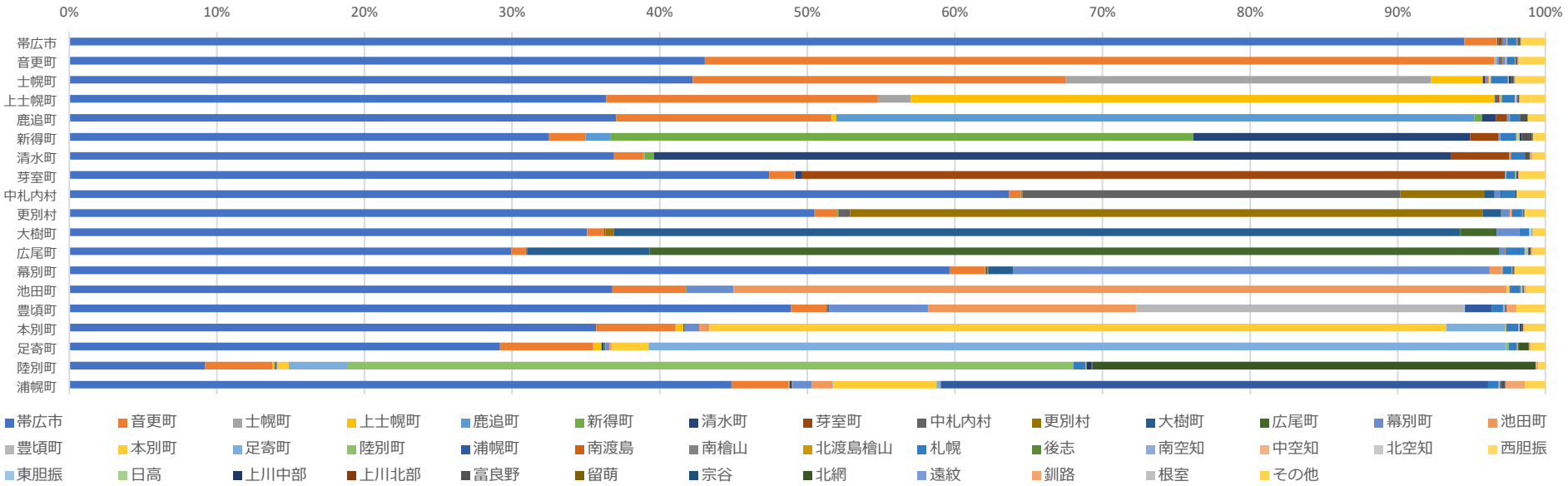

市区町村	医療機関市町村名（受診した医療機関の所在地）																																									
	帯広市	音更町	士幌町	上士幌町	鹿追町	新得町	清水町	芽室町	中札内村	更別村	大樹町	広尾町	幕別町	池田町	豊頃町	本別町	足寄町	陸別町	浦幌町	南渡島	南檜山	北渡島檜山	札幌	後志	南空知	中空知	北空知	西胆振	東胆振	日高	上川中部	上川北部	富良野	留萌	宗谷	北網	遠紋	釧路	根室	その他	総計（人）
帯広市	94.51%	2.21%	0.00%	0.01%	0.01%	0.01%	0.07%	0.25%	0.05%	0.01%	0.01%	0.00%	0.25%	0.05%		0.01%	0.00%	0.00%	0.00%	0.01%			0.61%	0.01%	0.01%	0.01%		0.01%	0.02%	0.01%	0.04%	0.01%	0.11%	0.00%	0.00%	0.01%	0.00%	0.07%	0.00%	1.62%	632,706
音更町	43.05%	53.50%	0.07%	0.08%	0.17%	0.00%	0.06%	0.13%	0.01%	0.02%	0.00%		0.19%	0.05%		0.03%	0.01%	0.01%		0.00%			0.54%	0.00%	0.00%	0.02%		0.01%	0.01%	0.00%	0.02%	0.00%	0.09%			0.02%	0.01%	0.06%	0.00%	1.81%	183,438
士幌町	42.25%	25.28%	24.74%	3.47%	0.05%		0.14%	0.04%	0.01%	0.00%			0.15%	0.09%		0.08%	0.01%	0.03%		0.01%			1.11%	0.04%	0.03%			0.01%	0.01%		0.14%	0.01%	0.17%			0.05%	0.06%	0.04%	0.00%	2.02%	30,433
上士幌町	36.37%	18.40%	2.24%	39.53%	0.07%		0.11%	0.15%					0.08%			0.01%	0.06%	0.05%					0.85%	0.01%	0.03%	0.05%		0.02%	0.04%		0.06%	0.00%	0.09%				0.00%	0.04%	0.01%	1.72%	23,305
鹿追町	37.04%	14.58%	0.04%	0.30%	43.23%	0.51%	0.94%	0.76%	0.02%	0.03%			0.11%				0.01%			0.01%	0.01%		0.62%	0.03%							0.05%		0.43%	0.00%		0.05%	0.07%			1.17%	22,951
新得町	32.46%	2.51%			1.72%	39.45%	18.76%	1.92%	0.03%	0.01%			0.08%				0.02%						1.01%	0.06%	0.03%	0.00%		0.04%	0.00%	0.16%	0.12%		0.71%			0.06%	0.01%	0.01%		0.82%	25,197
清水町	36.90%	1.99%		0.01%	0.08%	0.63%	54.02%	3.93%					0.02%	0.07%		0.01%				0.02%			0.87%		0.01%	0.00%		0.01%	0.00%	0.00%	0.03%		0.33%			0.04%		0.13%		0.89%	45,614
芽室町	47.43%	1.72%		0.00%	0.02%	0.04%	0.40%	47.66%	0.02%		0.00%		0.01%	0.03%		0.02%							0.59%	0.04%	0.02%		0.01%	0.02%	0.01%		0.05%		0.07%		0.00%	0.01%		0.06%	0.00%	1.77%	76,648
中札内村	63.69%	0.79%				0.02%		0.08%	25.60%	5.66%	0.71%	0.01%	0.39%	0.01%		0.01%			0.05%				0.94%								0.08%							0.03%		1.93%	16,671
更別村	50.49%	1.54%				0.08%		0.01%	0.78%	42.88%	1.21%	0.07%	0.52%	0.08%		0.04%	0.01%			0.03%			0.68%		0.06%				0.01%		0.01%		0.08%			0.01%		0.03%		1.38%	15,311
大樹町	35.09%	1.15%					0.00%	0.06%	0.03%	0.56%	57.33%	2.47%	1.54%			0.00%							0.66%	0.02%	0.01%	0.04%			0.06%	0.07%	0.02%							0.08%		0.81%	22,669
広尾町	29.96%	0.94%				0.04%		0.05%	0.02%	0.04%	8.27%	57.58%	0.35%	0.04%					0.00%	0.01%			1.28%	0.02%	0.04%	0.01%			0.00%	0.16%	0.03%		0.16%				0.00%	0.11%	0.00%	0.87%	29,799
幕別町	59.64%	2.40%	0.00%	0.02%	0.00%	0.00%	0.05%	0.07%	0.02%	0.09%	1.63%	0.01%	32.30%	0.83%	0.01%	0.02%	0.01%	0.01%	0.03%	0.01%	0.00%		0.58%	0.01%	0.02%		0.00%	0.01%	0.01%	0.01%	0.05%	0.00%	0.06%		0.00%	0.00%	0.02%	0.02%	0.00%	2.07%	117,713
池田町	36.79%	4.99%		0.00%	0.00%	0.02%		0.03%	0.02%	0.01%			3.14%	52.35%	0.02%	0.16%		0.06%	0.05%	0.01%			0.65%	0.01%	0.08%				0.05%	0.00%	0.02%		0.07%			0.02%		0.13%		1.31%	35,025
豊頃町	48.90%	2.40%	0.01%				0.08%		0.06%	0.01%		0.02%	6.73%	14.08%	22.23%	0.01%	0.01%		1.84%				0.75%	0.01%	0.12%								0.12%					0.64%		1.97%	17,702
本別町	35.70%	5.34%	0.06%	0.51%			0.05%			0.00%	0.00%	0.00%	0.99%	0.71%		49.92%	3.97%	0.06%		0.01%		0.02%	0.80%	0.01%	0.05%	0.01%		0.00%	0.02%		0.06%		0.10%			0.04%		0.12%		1.41%	32,381
足寄町	29.18%	6.33%	0.05%	0.49%		0.04%	0.11%	0.05%	0.07%	0.02%			0.26%	0.15%		2.50%	58.10%	0.15%	0.02%				0.53%	0.03%	0.01%	0.04%		0.00%	0.00%		0.02%		0.05%			0.66%	0.02%	0.12%		0.99%	30,760
陸別町	9.22%	4.55%		0.14%					0.06%	0.04%			0.06%			0.79%	4.01%	49.14%					0.82%	0.03%				0.04%			0.31%		0.10%			30.03%	0.02%	0.16%		0.47%	11,163
浦幌町	44.86%	3.88%	0.00%	0.05%			0.16%	0.06%					1.28%	1.41%	0.04%	7.01%	0.27%	0.01%	37.08%				0.72%		0.02%				0.06%	0.01%	0.06%		0.29%					1.33%	0.00%	1.38%	22,197
総数（人）	926,626	141,270	8,248	10,918	10,837	10,463	30,636	40,993	4,801	7,859	17,778	17,769	43,642	22,934	3,959	18,814	19,749	5,655	8,648	94	3	8	9,129	176	237	115	8	134	209	185	638	43	1,712	2	9	3,766	92	1,355	29	22,140	1,391,683
割合（%）	66.6%	10.2%	0.6%	0.8%	0.8%	0.8%	2.2%	2.9%	0.3%	0.6%	1.3%	1.3%	3.1%	1.6%	0.3%	1.4%	1.4%	0.4%	0.6%	0.0%	0.0%	0.0%	0.7%	0.0%	0.0%	0.0%	0.0%	0.0%	0.0%	0.0%	0.0%	0.0%	0.1%	0.0%	0.0%	0.3%	0.0%	0.1%	0.0%	1.6%	100.0%

※網掛け（緑色）：自圏域内の移動

2023年度北海道国民健康保険・退職国保、後期高齢者医療制度レセプトデータ

05がん全体（外来患者）の受療動向（流出）

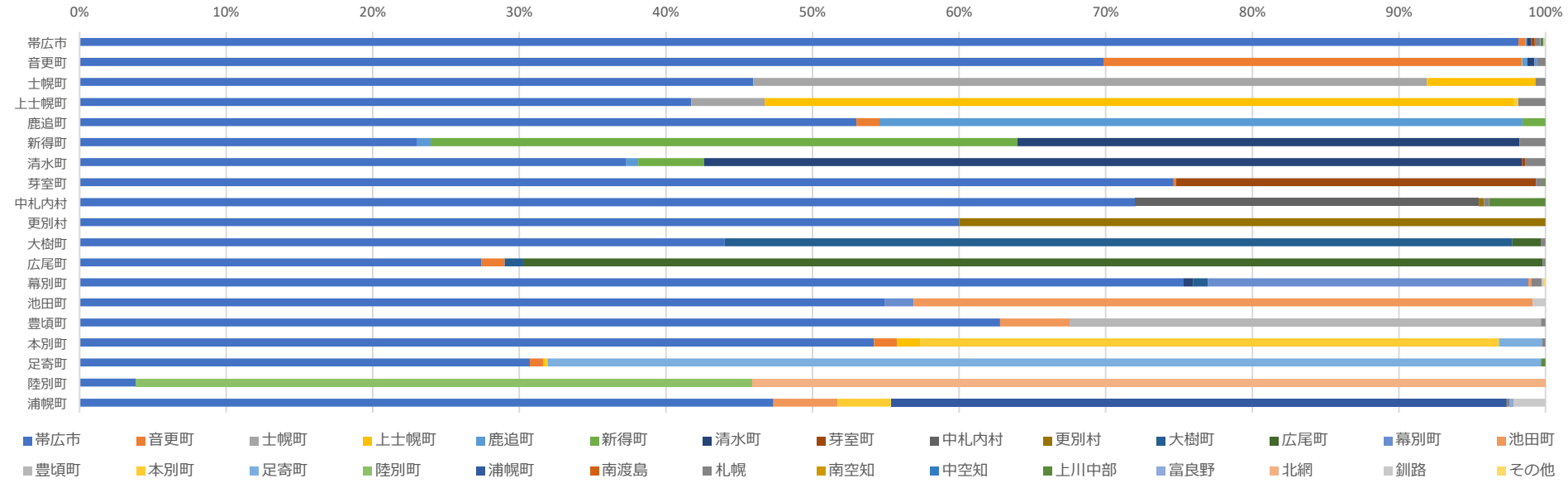

市区町村	医療機関市町村名（受診した医療機関の所在地）																												
	帯広市	音更町	士幌町	上士幌町	鹿追町	新得町	清水町	芽室町	中札内村	更別村	大樹町	広尾町	幕別町	池田町	豊頃町	本別町	足寄町	陸別町	浦幌町	南渡島	札幌	南空知	中空知	上川中部	富良野	北網	釧路	その他	総計（人）
帯広市	98.15%	0.48%			0.10%		0.29%	0.22%												0.01%	0.40%	0.05%	0.01%	0.15%			0.09%	0.04%	11,618
音更町	69.84%	28.53%		0.04%	0.36%		0.48%						0.20%								0.56%								2,520
士幌町	45.96%		45.96%	7.39%																	0.69%								433
上士幌町	41.74%		4.98%	51.09%												0.31%					1.87%								321
鹿追町	53.00%	1.58%			43.85%	1.58%																							317
新得町	22.99%				0.96%	40.03%	34.24%														1.77%								622
清水町	37.30%				0.81%	4.50%	55.77%	0.23%													1.39%								866
芽室町	74.63%	0.18%						24.54%													0.55%			0.09%					1,088
中札内村	72.03%								23.43%	0.35%											0.35%			3.85%					286
更別村	60.00%									40.00%																			195
大樹町	44.01%										53.72%	1.94%									0.32%								309
広尾町	27.39%	1.62%									1.26%	69.55%									0.18%								555
幕別町	75.32%						0.64%				1.01%		21.87%	0.21%							0.69%						0.16%	0.11%	1,884
池田町	54.95%												1.94%	42.23%													0.88%		566
豊頃町	62.80%													4.76%	32.14%						0.30%								336
本別町	54.20%	1.59%		1.59%												39.46%	2.95%				0.23%								441
足寄町	30.72%	0.90%		0.15%												0.15%	67.77%							0.30%					664
陸別町	3.86%																	42.03%								54.11%			207
浦幌町	47.33%													4.37%		3.64%			41.99%		0.24%				0.24%		2.18%		412
総数（人）	18,140	804	215	205	173	293	754	294	67	79	192	392	428	277	108	191	463	87	173	1	117	6	1	32	1	112	28	7	23,640
割合（%）	76.7%	3.4%	0.9%	0.9%	0.7%	1.2%	3.2%	1.2%	0.3%	0.3%	0.8%	1.7%	1.8%	1.2%	0.5%	0.8%	2.0%	0.4%	0.7%	0.0%	0.5%	0.0%	0.0%	0.1%	0.0%	0.5%	0.1%	0.0%	100.0%

※網掛け（緑色）：自圏域内の移動

2023年度北海道国民健康保険・退職国保、後期高齢者医療制度レセプトデータ

06骨折（外来患者）の受療動向（流出）

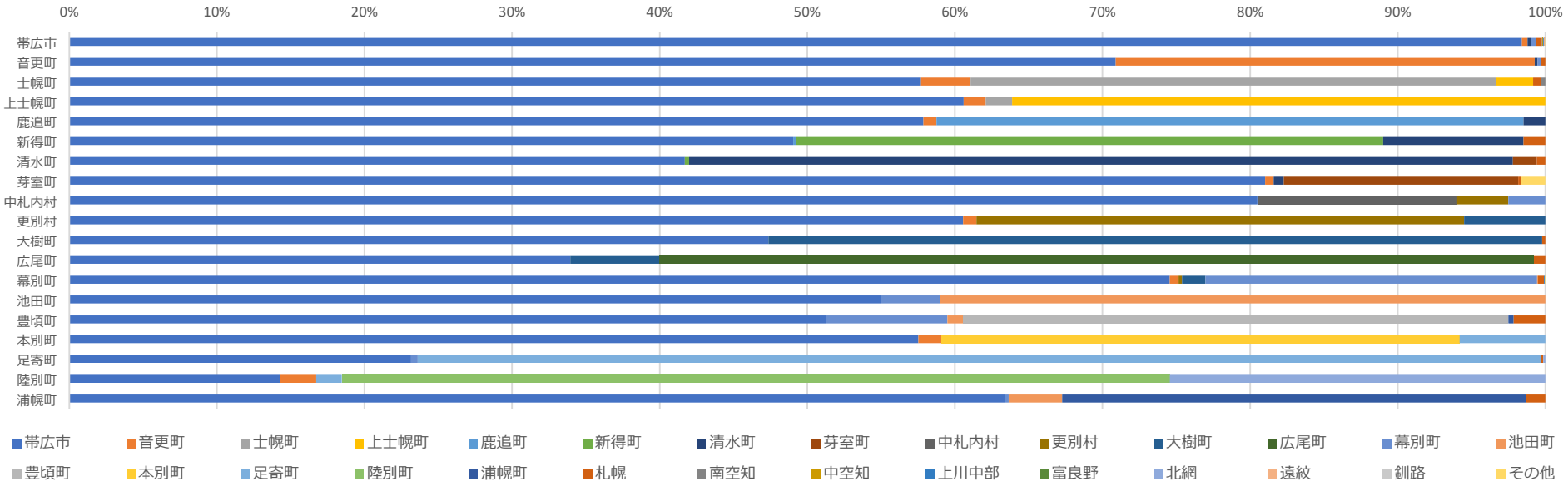

市区町村	医療機関市町村名（受診した医療機関の所在地）																												
	帯広市	音更町	士幌町	上士幌町	鹿追町	新得町	清水町	芽室町	中札内村	更別村	大樹町	広尾町	幕別町	池田町	豊頃町	本別町	足寄町	陸別町	浦幌町	札幌	南空知	中空知	上川中部	富良野	北網	遠紋	釧路	その他	総計（人）
帯広市	98.41%	0.39%					0.22%	0.01%					0.33%							0.42%	0.03%	0.04%	0.04%	0.06%		0.02%	0.02%	0.03%	11,983
音更町	70.89%	28.39%					0.19%						0.27%							0.27%									2,638
士幌町	57.70%	3.36%	35.57%	2.52%																0.56%	0.28%								357
上士幌町	60.60%	1.49%	1.79%	36.12%																									335
鹿追町	57.86%	0.89%			39.76%		1.48%																						337
新得町	49.05%				0.21%	39.75%	9.51%													1.48%									473
清水町	41.70%					0.29%	55.80%	1.62%												0.59%									681
芽室町	81.01%	0.58%					0.68%	15.87%												0.19%								1.66%	1,027
中札内村	80.50%								13.52%	3.46%			2.52%																318
更別村	60.55%	0.92%								33.03%	5.50%																		218
大樹町	47.37%										52.42%									0.21%									475
広尾町	33.95%										6.05%	59.22%								0.78%									645
幕別町	74.56%	0.60%								0.23%	1.58%		22.47%	0.05%						0.42%			0.05%					0.05%	2,158
池田町	55.00%												4.00%	41.00%															500
豊頃町	51.25%												8.24%	1.08%	36.92%				0.36%	2.15%									279
本別町	57.52%	1.58%														35.09%	5.80%												379
足寄町	23.16%												0.45%				76.09%			0.15%					0.15%				665
陸別町	14.29%	2.44%															1.74%	56.10%							25.44%				287
浦幌町	63.38%												0.26%	3.64%					31.43%	1.30%									385
総数（人）	19,130	850	133	130	135	190	468	175	43	88	334	382	586	223	103	133	533	161	122	99	5	5	6	7	74	2	2	21	24,140
割合（%）	79.2%	3.5%	0.6%	0.5%	0.6%	0.8%	1.9%	0.7%	0.2%	0.4%	1.4%	1.6%	2.4%	0.9%	0.4%	0.6%	2.2%	0.7%	0.5%	0.4%	0.0%	0.0%	0.0%	0.0%	0.3%	0.0%	0.0%	0.1%	100.0%

※網掛け（緑色）：自圏域内の移動

2023年度北海道国民健康保険・退職国保、後期高齢者医療制度レセプトデータ

07心疾患（外来患者）の受療動向（流出）

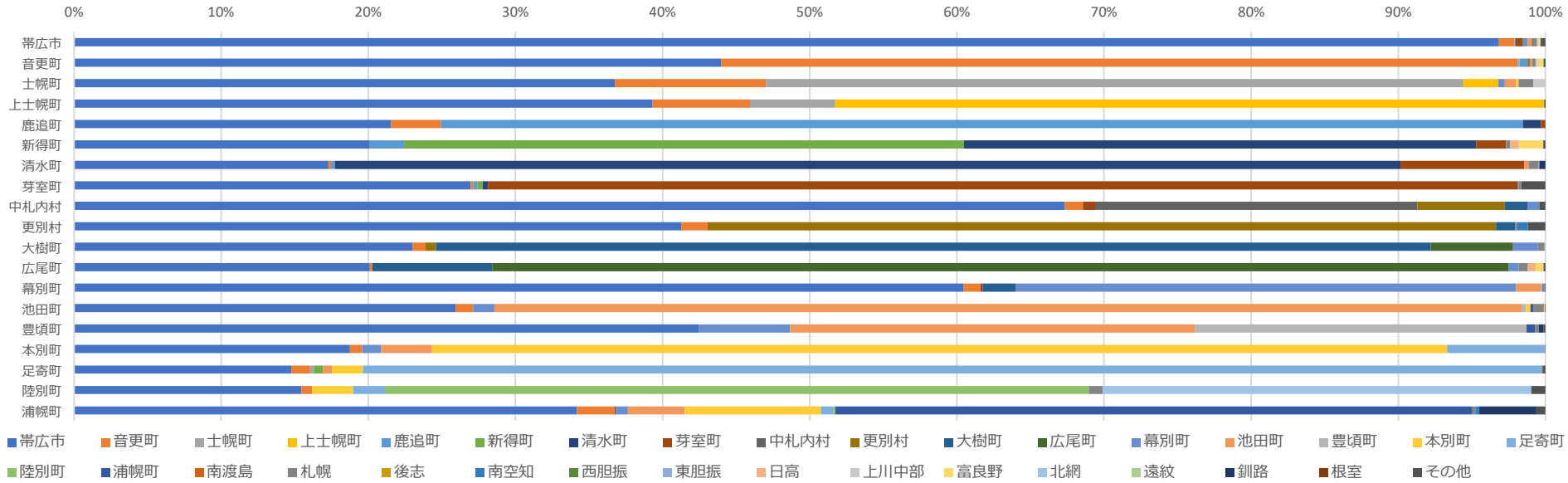

市区町村	医療機関市町村名（受診した医療機関の所在地）																																
	帯広市	音更町	士幌町	上士幌町	鹿追町	新得町	清水町	芽室町	中札内村	更別村	大樹町	広尾町	幕別町	池田町	豊頃町	本別町	足寄町	陸別町	浦幌町	南渡島	札幌	後志	南空知	西胆振	東胆振	日高	上川中部	富良野	北網	遠紋	釧路	根室	その他	総計（人）
帯広市	96.83%	1.07%	0.04%			0.02%	0.09%	0.38%	0.04%	0.00%	0.05%	0.02%	0.26%	0.25%		0.01%				0.03%	0.32%			0.00%			0.14%	0.13%	0.01%		0.06%		0.26%	33,245
音更町	43.98%	54.13%	0.15%		0.54%			0.03%		0.12%			0.04%	0.13%							0.23%						0.16%	0.35%	0.03%	0.01%	0.01%	0.02%	0.08%	9,515
士幌町	36.76%	10.27%	47.40%	2.38%									0.44%	0.75%		0.19%					1.00%						0.81%							1,597
上士幌町	39.32%	6.62%	5.79%	48.18%																											0.08%			1,208
鹿追町	21.56%	3.39%			73.52%		1.23%	0.31%																										1,299
新得町	20.12%				2.32%	38.06%	34.80%	2.03%													0.29%					0.58%		1.66%					0.14%	1,382
清水町	17.29%	0.19%			0.27%		72.40%	8.42%						0.30%							0.68%						0.04%				0.42%			2,638
芽室町	26.97%	0.17%			0.29%	0.36%	0.36%	69.98%			0.05%										0.19%												1.64%	4,201
中札内村	67.35%	1.23%						0.82%	21.90%	5.94%	1.54%		0.82%																				0.41%	977
更別村	41.27%	1.79%								53.59%	1.32%										0.12%		0.72%										1.20%	836
大樹町	23.02%	0.88%								0.69%	67.61%	5.60%	1.70%								0.44%						0.06%							1,590
広尾町	20.11%	0.18%									8.14%	69.08%	0.67%								0.62%					0.53%		0.53%					0.13%	2,248
幕別町	60.47%	1.13%						0.15%			2.27%		33.98%	1.71%			0.08%				0.14%				0.02%								0.06%	6,562
池田町	25.93%	1.19%											1.46%	69.79%	0.31%	0.31%			0.18%		0.71%	0.04%					0.04%						0.04%	2,264
豊頃町	42.46%												6.22%	27.52%	22.52%				0.61%		0.23%										0.30%		0.15%	1,319
本別町	18.75%	0.84%											1.30%	3.44%		69.00%	6.61%				0.08%													2,619
足寄町	14.78%	1.28%	0.26%			0.61%								0.61%		2.10%	80.11%				0.05%												0.20%	1,956
陸別町	15.46%	0.72%														2.78%	2.17%	47.83%			0.97%								29.11%				0.97%	828
浦幌町	34.19%	2.56%						0.07%					0.83%	3.87%		9.25%	0.83%	0.14%	43.30%		0.21%		0.28%								3.87%		0.62%	1,448
総数（人）	47,925	6,043	858	620	1,057	559	2,451	3,341	228	529	1,452	1,648	2,538	2,328	304	2,017	1,775	398	639	9	237	1	10	1	1	20	78	111	248	1	93	2	210	77,732
割合（%）	61.7%	7.8%	1.1%	0.8%	1.4%	0.7%	3.2%	4.3%	0.3%	0.7%	1.9%	2.1%	3.3%	3.0%	0.4%	2.6%	2.3%	0.5%	0.8%	0.0%	0.3%	0.0%	0.0%	0.0%	0.0%	0.0%	0.1%	0.1%	0.3%	0.0%	0.1%	0.0%	0.3%	100.0%

※網掛け（緑色）：自圏域内の移動

2023年度北海道国民健康保険・退職国保、後期高齢者医療制度レセプトデータ

08精神疾患（外来患者）の受療動向（流出）

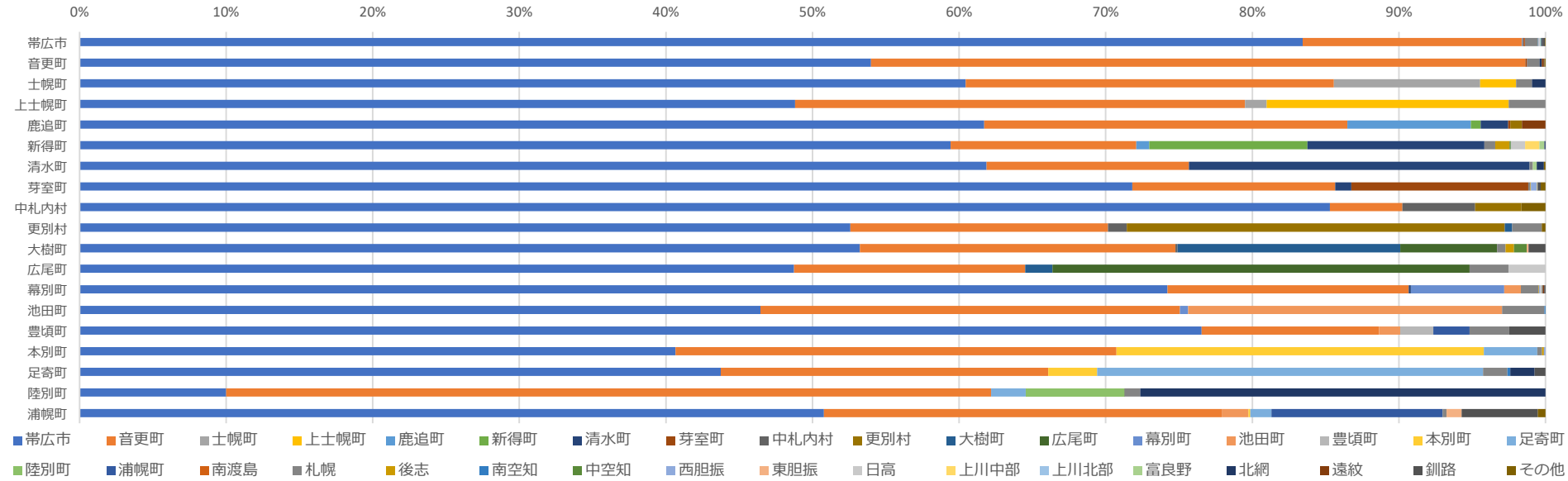

市区町村	医療機関市町村名（受診した医療機関の所在地）																																		
	帯広市	音更町	士幌町	上士幌町	鹿追町	新得町	清水町	芽室町	中札内村	更別村	大樹町	広尾町	幕別町	池田町	豊頃町	本別町	足寄町	陸別町	浦幌町	南渡島	札幌	後志	南空知	中空知	西胆振	東胆振	日高	上川中部	上川北部	富良野	北網	遠紋	釧路	その他	総計（人）
帯広市	83.44%	14.95%			0.04%		0.03%	0.07%	0.00%				0.03%	0.02%						0.00%	0.86%	0.02%	0.04%		0.04%	0.01%	0.05%	0.01%	0.04%	0.05%	0.07%	0.01%	0.17%	0.04%	29,409
音更町	53.98%	44.64%						0.14%					0.01%								0.79%							0.03%			0.16%	0.14%	0.04%	0.07%	7,317
士幌町	60.45%	25.12%	9.98%	2.46%																	1.08%										0.92%				1,302
上士幌町	48.82%	30.68%	1.47%	16.52%																	2.51%														678
鹿追町	61.71%	24.77%			8.43%	0.67%	1.87%	0.13%		0.80%																						1.61%			747
新得町	59.43%	12.65%			0.90%	10.78%	12.08%														0.73%	0.98%		0.08%			0.98%	0.98%		0.33%	0.08%				1,225
清水町	61.87%	13.81%					23.25%														0.22%									0.27%	0.49%			0.11%	1,854
芽室町	71.82%	13.84%					1.10%	12.07%													0.13%	0.03%			0.40%			0.03%			0.03%		0.20%	0.33%	2,999
中札内村	85.29%	4.95%							4.95%	3.15%																								1.65%	666
更別村	52.59%	17.57%							1.26%	25.79%	0.51%										2.02%													0.25%	791
大樹町	53.23%	21.52%							0.14%		15.21%	6.60%									0.57%	0.57%		0.86%		0.14%							1.15%		697
広尾町	48.73%	15.78%									1.84%	28.46%									2.65%						2.53%								868
幕別町	74.21%	16.46%					0.14%						6.37%	1.14%							1.21%	0.02%			0.09%		0.07%	0.05%			0.05%	0.09%	0.09%		4,288
池田町	46.44%	28.62%											0.56%	21.42%							2.88%		0.08%												1,251
豊頃町	76.54%	12.10%												1.48%	2.22%				2.47%		2.72%												2.47%		405
本別町	40.66%	30.07%														25.06%	3.64%				0.34%	0.11%			0.11%										878
足寄町	43.74%	22.34%														3.34%	26.32%				1.67%		0.19%								1.67%		0.74%		1,079
陸別町	10.00%	52.18%															2.36%	6.73%			1.09%										27.64%				550
浦幌町	50.78%	27.14%												1.82%		0.13%	1.43%		11.69%		0.26%					1.04%							5.19%	0.52%	770
総数（人）	41,222	11,782	140	144	85	137	641	395	45	231	126	293	291	343	9	257	340	37	100	1	530	24	15	7	30	13	52	19	11	25	227	29	128	45	57,774
割合（%）	71.4%	20.4%	0.2%	0.2%	0.1%	0.2%	1.1%	0.7%	0.1%	0.4%	0.2%	0.5%	0.5%	0.6%	0.0%	0.4%	0.6%	0.1%	0.2%	0.0%	0.9%	0.0%	0.0%	0.0%	0.1%	0.0%	0.1%	0.0%	0.0%	0.0%	0.4%	0.1%	0.2%	0.1%	100.0%

※網掛け（緑色）：自圏域内の移動

2023年度北海道国民健康保険・退職国保、後期高齢者医療制度レセプトデータ

09糖尿病（外来患者）の受療動向（流出）

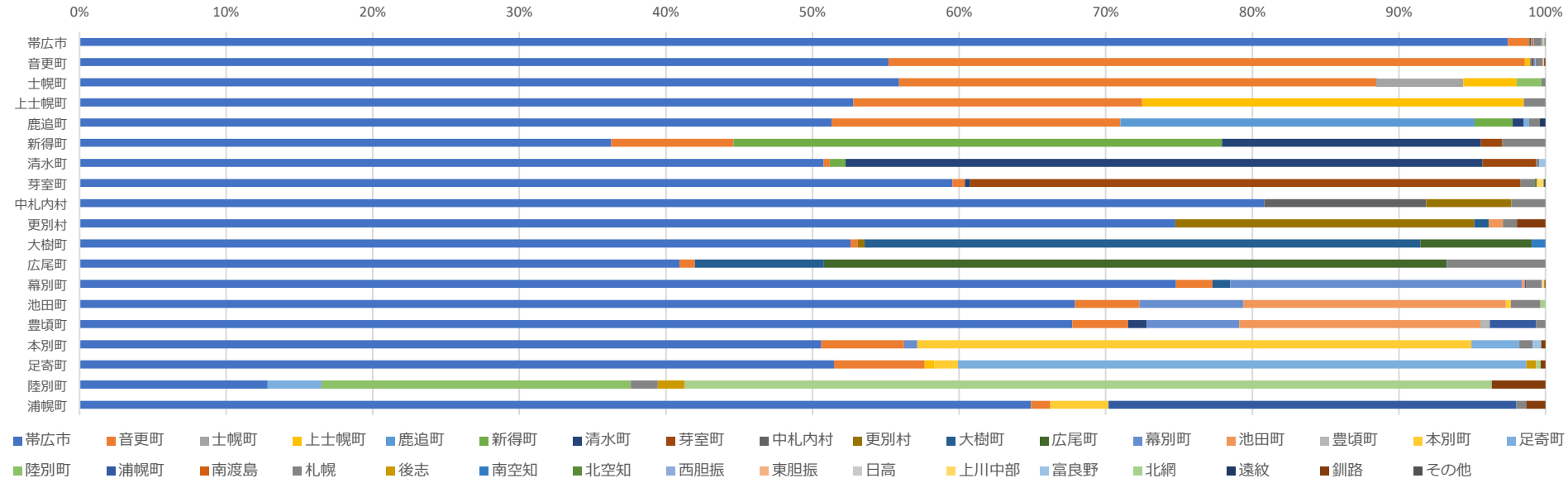

市区町村	医療機関市町村名（受診した医療機関の所在地）																																	
	帯広市	音更町	士幌町	上士幌町	鹿追町	新得町	清水町	芽室町	中札内村	更別村	大樹町	広尾町	幕別町	池田町	豊頃町	本別町	足寄町	陸別町	浦幌町	南渡島	札幌	後志	南空知	北空知	西胆振	東胆振	日高	上川中部	富良野	北網	遠紋	釧路	その他	総計（人）
帯広市	97.44%	1.38%		0.02%		0.01%	0.04%	0.10%	0.02%			0.01%	0.07%				0.02%			0.06%	0.55%	0.02%	0.01%		0.04%	0.01%		0.02%	0.03%	0.07%	0.01%	0.03%	0.01%	8,911
音更町	55.18%	43.41%		0.35%	0.09%			0.13%					0.13%				0.04%				0.49%					0.04%	0.04%					0.09%		2,267
士幌町	55.90%	32.58%	5.90%	3.65%														1.69%			0.28%													356
上士幌町	52.79%	19.70%		26.02%																	1.49%													269
鹿追町	51.30%	19.70%			24.16%	2.60%	0.74%										0.37%				0.74%										0.37%			269
新得町	36.27%	8.33%				33.33%	17.65%	1.47%													2.94%													204
清水町	50.75%	0.43%				1.08%	43.44%	3.66%													0.22%								0.43%					465
芽室町	59.54%	0.85%					0.36%	37.56%													0.97%			0.12%				0.48%					0.12%	828
中札内村	80.81%								11.05%	5.81%											2.33%													172
更別村	74.76%									20.39%	0.97%			0.97%							0.97%											1.94%		103
大樹町	52.61%	0.47%								0.47%	37.91%	7.58%											0.95%											211
広尾町	40.93%	1.04%									8.81%	42.49%									6.74%													193
幕別町	74.80%	2.48%									1.21%		19.91%	0.20%					0.07%		1.07%						0.07%	0.13%				0.07%		1,492
池田町	67.91%	4.39%											7.09%	17.91%		0.34%					2.03%									0.34%				296
豊頃町	67.72%	3.80%					1.27%						6.33%	16.46%	0.63%				3.16%		0.63%													158
本別町	50.60%	5.65%											0.89%			37.80%	3.27%				0.89%								0.60%			0.30%		336
足寄町	51.47%	6.19%		0.65%												1.63%	38.76%					0.65%								0.33%		0.33%		307
陸別町	12.84%																3.67%	21.10%			1.83%	1.83%								55.05%		3.67%		109
浦幌町	64.90%	1.32%														3.97%			27.81%		0.66%											1.32%		151
総数（人）	13,486	1,454	21	95	67	81	249	343	21	32	116	99	340	83	1	139	138	29	48	5	129	6	3	1	4	2	2	8	7	68	2	16	2	17,097
割合（%）	78.9%	8.5%	0.1%	0.6%	0.4%	0.5%	1.5%	2.0%	0.1%	0.2%	0.7%	0.6%	2.0%	0.5%	0.0%	0.8%	0.8%	0.2%	0.3%	0.0%	0.8%	0.0%	0.0%	0.0%	0.0%	0.0%	0.0%	0.0%	0.0%	0.4%	0.0%	0.1%	0.0%	100.0%

※網掛け（緑色）：自圏域内の移動

2023年度北海道国民健康保険・退職国保、後期高齢者医療制度レセプトデータ

10脳血管障害（外来患者）の受療動向（流出）

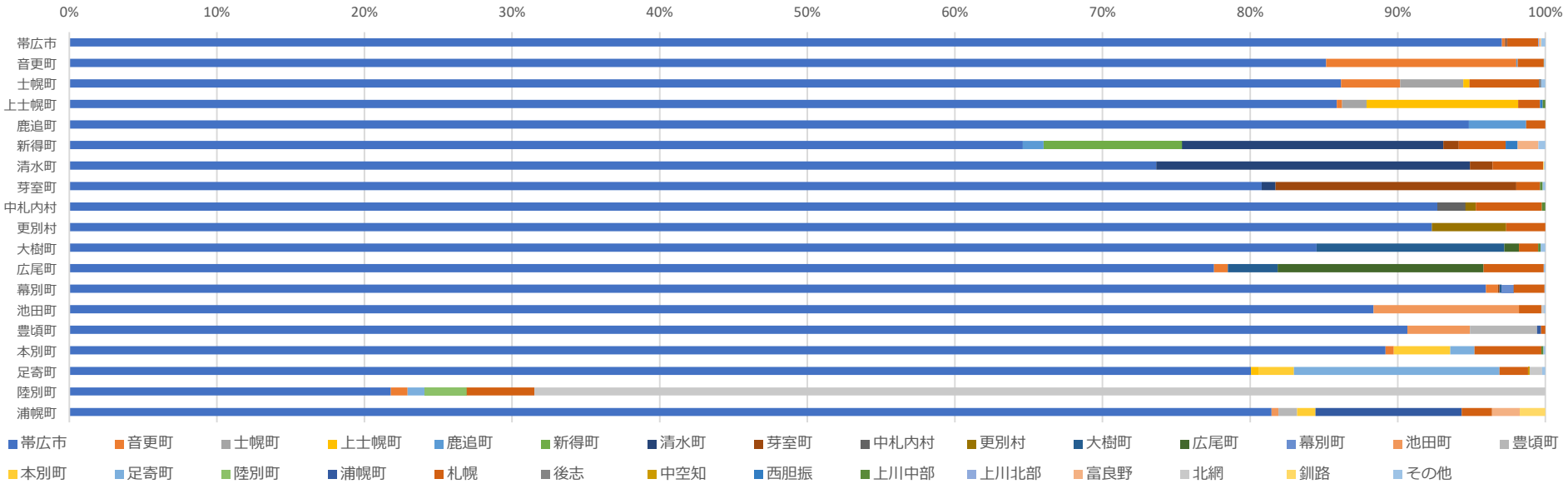

市区町村	医療機関市町村名（受診した医療機関の所在地）																													
	帯広市	音更町	士幌町	上士幌町	鹿追町	新得町	清水町	芽室町	中札内村	更別村	大樹町	広尾町	幕別町	池田町	豊頃町	本別町	足寄町	陸別町	浦幌町	札幌	後志	中空知	西胆振	上川中部	上川北部	富良野	北網	釧路	その他	総計（人）
帯広市	97.06%	0.21%					0.02%	0.09%											0.03%	2.11%			0.02%	0.04%	0.01%	0.13%	0.02%	0.02%	0.28%	19,972
音更町	85.15%	12.88%			0.08%												0.02%			1.76%				0.02%		0.02%			0.08%	5,126
士幌町	86.16%	3.99%	4.28%	0.43%																4.71%	0.14%								0.29%	701
上士幌町	85.87%	0.37%	1.65%	10.28%																1.47%			0.18%	0.18%						545
鹿追町	94.81%				3.89%															1.30%										540
新得町	64.60%				1.41%	9.38%	17.70%	1.06%												3.17%			0.82%			1.41%			0.47%	853
清水町	73.64%						21.26%	1.54%												3.43%								0.07%	0.07%	1,430
芽室町	80.78%						0.94%	16.32%												1.61%				0.18%					0.18%	2,237
中札内村	92.71%								1.88%	0.71%										4.47%				0.24%						425
更別村	92.31%									5.04%										2.65%										377
大樹町	84.50%										12.72%	0.98%								1.31%				0.16%					0.33%	613
広尾町	77.56%	0.93%									3.37%	13.95%								4.07%									0.12%	860
幕別町	95.98%	0.80%						0.11%			0.14%		0.80%							2.10%									0.06%	3,480
池田町	88.36%													9.85%						1.52%							0.18%		0.09%	1,117
豊頃町	90.65%													4.25%	4.53%				0.28%	0.28%										353
本別町	89.18%	0.55%														3.84%	1.64%			4.52%				0.14%					0.14%	730
足寄町	80.06%			0.54%												2.36%	13.93%			1.93%		0.11%					0.86%		0.21%	933
陸別町	21.78%	1.15%															1.15%	2.87%		4.58%							68.48%			349
浦幌町	81.45%													0.47%	1.26%	1.26%			9.91%	2.04%						1.89%		1.73%		636
総数（人）	37,311	776	39	64	37	80	479	417	8	22	112	126	28	128	24	58	147	10	69	914	1	1	11	16	1	50	253	15	80	41,277
割合（%）	90.4%	1.9%	0.1%	0.2%	0.1%	0.2%	1.2%	1.0%	0.0%	0.1%	0.3%	0.3%	0.1%	0.3%	0.1%	0.1%	0.4%	0.0%	0.2%	2.2%	0.0%	0.0%	0.0%	0.0%	0.0%	0.1%	0.6%	0.0%	0.2%	100.0%

※網掛け（緑色）：自圏域内の移動

2023年度北海道国民健康保険・退職国保、後期高齢者医療制度レセプトデータ

11がん全体（入院患者）の受療動向（流出）

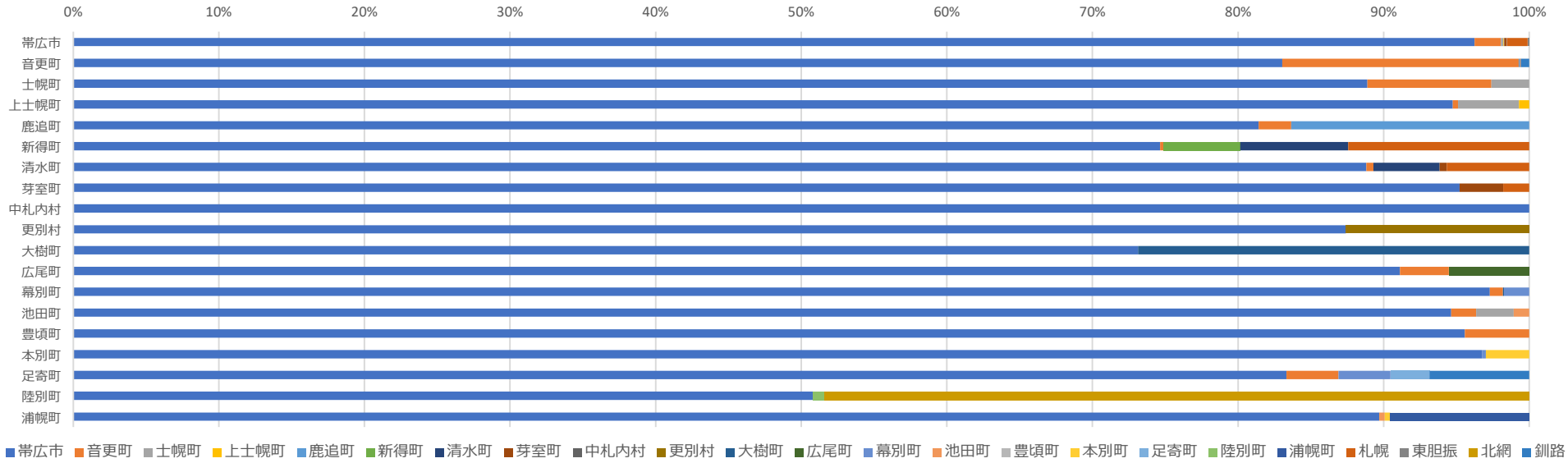

市区町村	医療機関市町村名（受診した医療機関の所在地）																							
	帯広市	音更町	士幌町	上士幌町	鹿追町	新得町	清水町	芽室町	中札内村	更別村	大樹町	広尾町	幕別町	池田町	豊頃町	本別町	足寄町	陸別町	浦幌町	札幌	東胆振	北網	釧路	総計（人）
帯広市	96.25%	1.80%	0.17%	0.04%			0.03%	0.16%					0.03%							1.43%	0.10%			7,710
音更町	83.03%	16.24%			0.10%															0.05%			0.59%	2,051
士幌町	88.89%	8.52%	2.59%																					270
上士幌町	94.76%	0.35%	4.20%	0.70%																				286
鹿追町	81.41%	2.24%			16.35%																			312
新得町	74.64%	0.24%				5.26%	7.42%													12.44%				418
清水町	88.82%	0.49%					4.54%	0.49%												5.67%				617
芽室町	95.22%							2.99%												1.79%				669
中札内村	100.00%																							142
更別村	87.41%									12.59%														143
大樹町	73.13%										26.87%													134
広尾町	91.13%	3.36%										5.52%												417
幕別町	97.30%	0.90%									0.07%		1.73%											1,444
池田町	94.65%	1.71%	2.57%											1.07%										467
豊頃町	95.57%	4.43%																						271
本別町	96.76%												0.27%			2.97%								370
足寄町	83.33%	3.57%											3.57%				2.68%						6.85%	336
陸別町	50.81%																	0.81%				48.39%		124
浦幌町	89.69%													0.38%		0.38%			9.54%					262
総数（人）	15,173	566	44	5	53	22	61	35		18	37	23	40	6		12	9	1	25	210	8	60	35	16,443
割合（%）	92.3%	3.4%	0.3%	0.0%	0.3%	0.1%	0.4%	0.2%		0.1%	0.2%	0.1%	0.2%	0.0%		0.1%	0.1%	0.0%	0.2%	1.3%	0.0%	0.4%	0.2%	100.0%

※網掛け（緑色）：自圏域内の移動

12骨折（入院患者）の受療動向（流出）

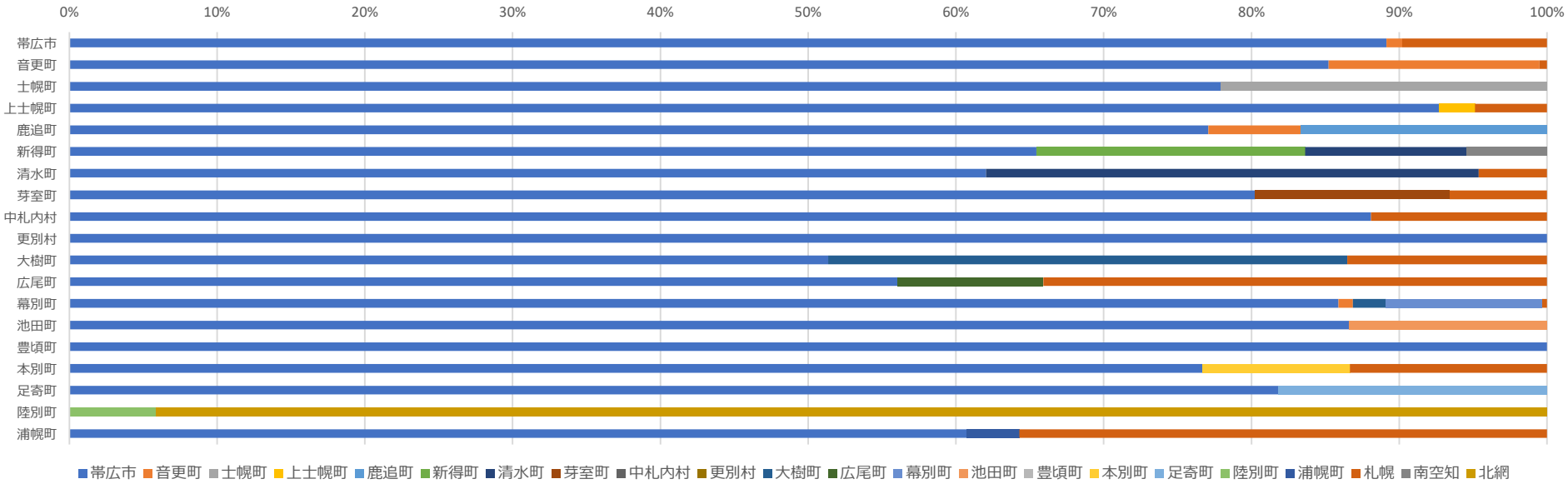

市区町村	医療機関市町村名（受診した医療機関の所在地）																						
	帯広市	音更町	士幌町	上士幌町	鹿追町	新得町	清水町	芽室町	中札内村	更別村	大樹町	広尾町	幕別町	池田町	豊頃町	本別町	足寄町	陸別町	浦幌町	札幌	南空知	北網	総計（人）
帯広市	89.13%	1.07%																		9.80%			1,582
音更町	85.21%	14.29%																		0.50%			399
士幌町	77.94%		22.06%																				68
上士幌町	92.68%			2.44%																4.88%			41
鹿追町	77.08%	6.25%			16.67%																		48
新得町	65.45%					18.18%	10.91%														5.45%		55
清水町	62.04%						33.33%													4.63%			108
芽室町	80.26%							13.16%												6.58%			152
中札内村	88.10%																			11.90%			42
更別村	100.00%																						22
大樹町	51.35%										35.14%									13.51%			74
広尾町	56.06%											9.85%								34.09%			132
幕別町	85.90%	0.96%									2.24%		10.58%							0.32%			312
池田町	86.59%													13.41%									82
豊頃町	100.00%																						13
本別町	76.67%															10.00%				13.33%			60
足寄町	81.82%																18.18%						55
陸別町																		5.88%				94.12%	17
浦幌町	60.71%																		3.57%	35.71%			56
総数（人）	2,751	80	15	1	8	10	42	20			33	13	33	11		6	10	1	2	263	3	16	3,318
割合（%）	82.9%	2.4%	0.5%	0.0%	0.2%	0.3%	1.3%	0.6%			1.0%	0.4%	1.0%	0.3%		0.2%	0.3%	0.0%	0.1%	7.9%	0.1%	0.5%	100.0%

※網掛け（緑色）：自圏域内の移動

2023年度北海道国民健康保険・退職国保、後期高齢者医療制度レセプトデータ

13心疾患（入院患者）の受療動向（流出）

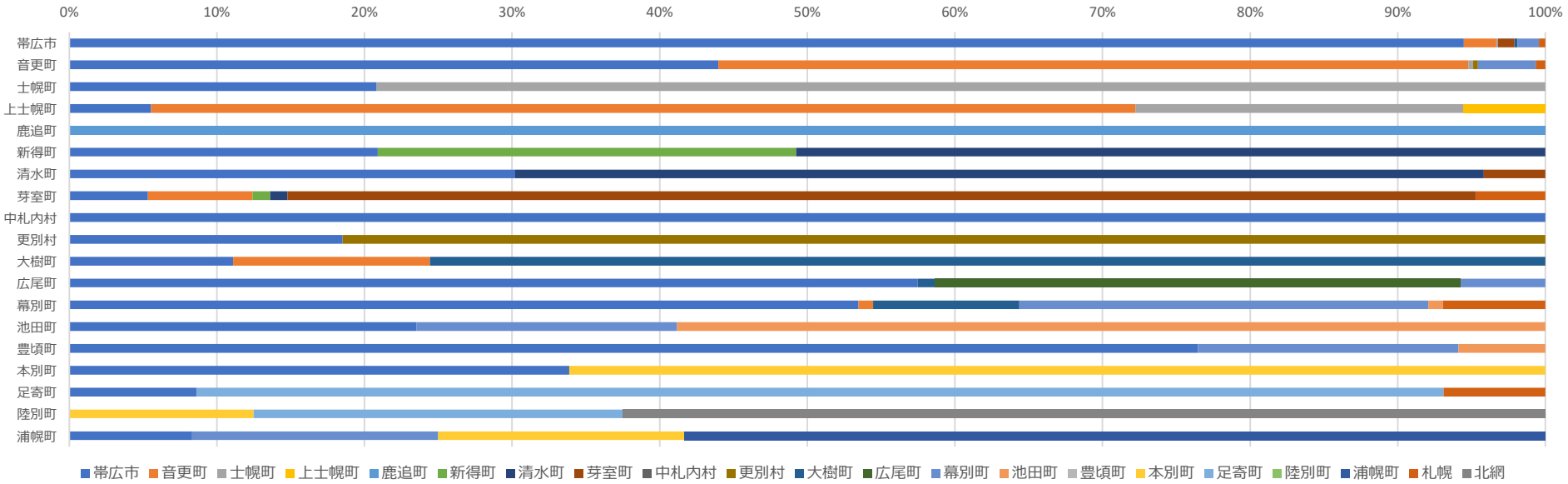

市区町村	医療機関市町村名（受診した医療機関の所在地）																					
	帯広市	音更町	士幌町	上士幌町	鹿追町	新得町	清水町	芽室町	中札内村	更別村	大樹町	広尾町	幕別町	池田町	豊頃町	本別町	足寄町	陸別町	浦幌町	札幌	北網	総計（人）
帯広市	94.47%	2.21%	0.11%					1.11%			0.22%		1.44%							0.44%		904
音更町	43.97%	50.81%	0.33%							0.33%			3.91%							0.65%		307
士幌町	20.83%		79.17%																			24
上士幌町	5.56%	66.67%	22.22%	5.56%																		18
鹿追町					100.00%																	7
新得町	20.90%					28.36%	50.75%															67
清水町	30.21%						65.63%	4.17%														96
芽室町	5.33%	7.10%				1.18%	1.18%	80.47%												4.73%		169
中札内村	100.00%																					38
更別村	18.52%									81.48%												27
大樹町	11.11%	13.33%									75.56%											90
広尾町	57.47%										1.15%	35.63%	5.75%									87
幕別町	53.47%	0.99%									9.90%		27.72%	0.99%						6.93%		101
池田町	23.53%												17.65%	58.82%								119
豊頃町	76.47%												17.65%	5.88%								17
本別町	33.87%															66.13%						62
足寄町	8.62%																84.48%			6.90%		58
陸別町																12.50%	25.00%				62.50%	8
浦幌町	8.33%												16.67%			16.67%			58.33%			12
総数（人）	1,272	213	25	1	7	21	99	150		23	81	31	84	72		44	51		7	25	5	2,211
割合（%）	57.5%	9.6%	1.1%	0.0%	0.3%	0.9%	4.5%	6.8%		1.0%	3.7%	1.4%	3.8%	3.3%		2.0%	2.3%		0.3%	1.1%	0.2%	100.0%

※網掛け（緑色）：自圏域内の移動

2023年度北海道国民健康保険・退職国保、後期高齢者医療制度レセプトデータ

14精神疾患（入院患者）の受療動向（流出）

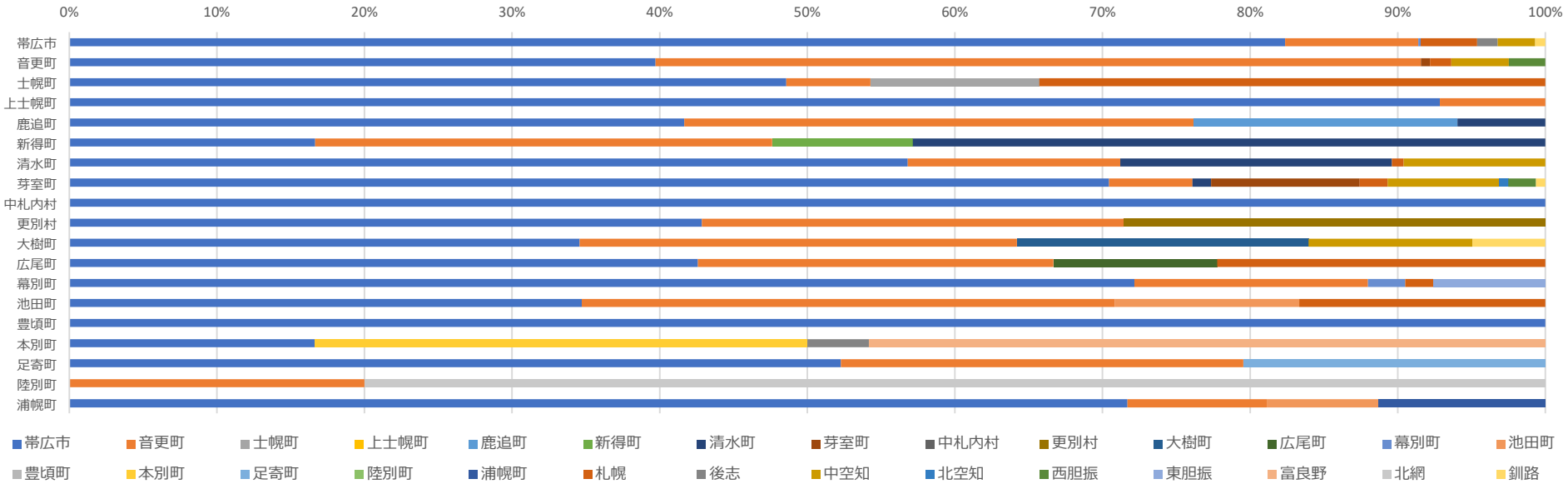

市区町村	医療機関市町村名（受診した医療機関の所在地）																												
	帯広市	音更町	士幌町	上士幌町	鹿追町	新得町	清水町	芽室町	中札内村	更別村	大樹町	広尾町	幕別町	池田町	豊頃町	本別町	足寄町	陸別町	浦幌町	札幌	後志	中空知	北空知	西胆振	東胆振	富良野	北網	釧路	総計（人）
帯広市	82.37%	9.02%											0.17%							3.82%	1.39%	2.54%						0.69%	1,730
音更町	39.71%	51.85%						0.62%												1.44%		3.91%		2.47%					486
士幌町	48.57%	5.71%	11.43%																	34.29%									35
上士幌町	92.86%	7.14%																											14
鹿追町	41.67%	34.52%			17.86%		5.95%																						84
新得町	16.67%	30.95%				9.52%	42.86%																						42
清水町	56.80%	14.40%					18.40%													0.80%		9.60%							125
芽室町	70.44%	5.66%					1.26%	10.06%												1.89%		7.55%	0.63%	1.89%				0.63%	159
中札内村	100.00%																												5
更別村	42.86%	28.57%								28.57%																			7
大樹町	34.57%	29.63%									19.75%											11.11%						4.94%	81
広尾町	42.59%	24.07%										11.11%								22.22%									54
幕別町	72.15%	15.82%											2.53%							1.90%					7.59%				158
池田町	34.72%	36.11%												12.50%						16.67%									72
豊頃町	100.00%																												3
本別町	16.67%															33.33%					4.17%					45.83%			24
足寄町	52.27%	27.27%															20.45%												44
陸別町		20.00%																									80.00%		5
浦幌町	71.70%	9.43%												7.55%					11.32%										53
総数（人）	2,139	588	4		15	4	48	19		2	16	6	7	13		8	9		6	116	25	96	1	15	12	11	4	17	3,181
割合（%）	67.2%	18.5%	0.1%		0.5%	0.1%	1.5%	0.6%		0.1%	0.5%	0.2%	0.2%	0.4%		0.3%	0.3%		0.2%	3.6%	0.8%	3.0%	0.0%	0.5%	0.4%	0.3%	0.1%	0.5%	100.0%

※網掛け（緑色）：自圏域内の移動

2023年度北海道国民健康保険・退職国保、後期高齢者医療制度レセプトデータ

15糖尿病（入院患者）の受療動向（流出）

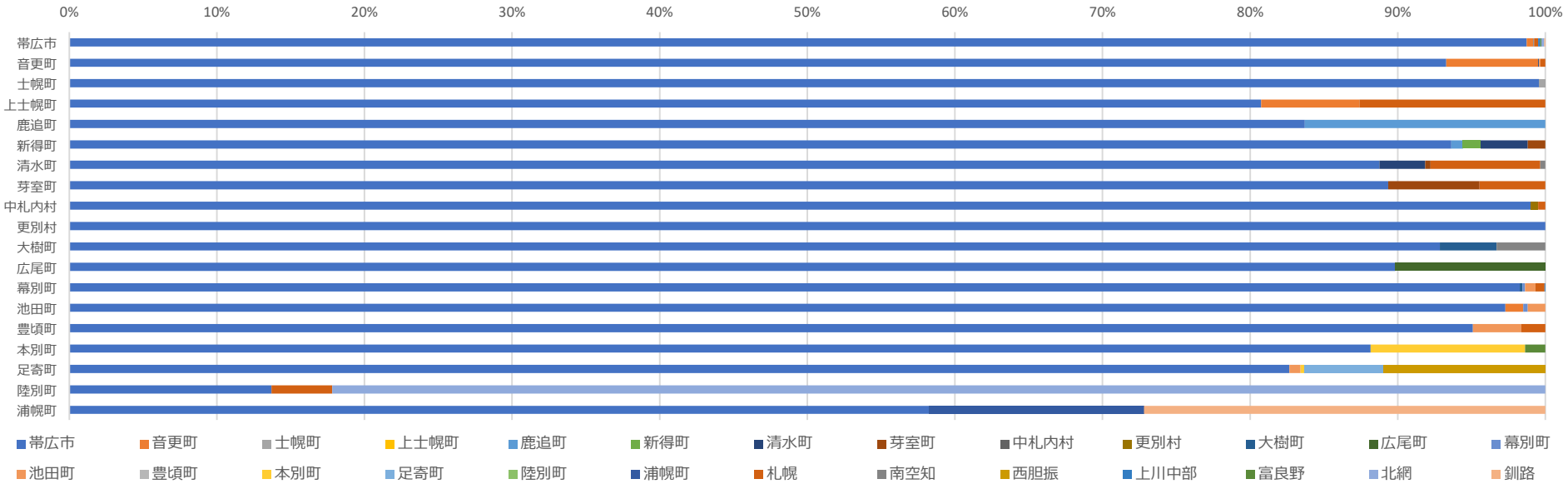

市区町村	医療機関市町村名（受診した医療機関の所在地）																										
	帯広市	音更町	士幌町	上士幌町	鹿追町	新得町	清水町	芽室町	中札内村	更別村	大樹町	広尾町	幕別町	池田町	豊頃町	本別町	足寄町	陸別町	浦幌町	札幌	南空知	西胆振	上川中部	富良野	北網	釧路	総計（人）
帯広市	98.74%	0.44%			0.02%			0.04%												0.27%			0.15%	0.07%	0.21%	0.07%	8,263
音更町	93.29%	6.22%					0.06%							0.11%						0.33%							1,818
士幌町	99.57%		0.43%																								234
上士幌町	80.74%	6.67%																		12.59%							135
鹿追町	83.71%				16.29%																						221
新得町	93.63%				0.80%	1.20%	3.19%	1.20%																			251
清水町	88.75%						3.11%	0.35%												7.44%	0.35%						578
芽室町	89.34%							6.21%												4.45%							854
中札内村	99.02%									0.49%										0.49%							204
更別村	100.00%																										169
大樹町	92.86%										3.85%										3.30%						182
広尾町	89.84%											10.16%															256
幕別町	98.26%										0.18%		0.18%	0.72%						0.60%			0.06%				1,665
池田町	97.30%	1.20%											0.30%	1.20%													333
豊頃町	95.08%													3.28%						1.64%							183
本別町	88.15%															10.47%								1.38%			363
足寄町	82.65%													0.77%		0.26%	5.36%					10.97%					392
陸別町	13.70%																			4.11%					82.19%		73
浦幌町	58.25%																		14.56%							27.18%	103
総数（人）	15,511	162	1		40	3	27	61		1	10	26	4	27		39	21		15	143	8	43	13	11	77	34	16,277
割合（%）	95.3%	1.0%	0.0%		0.2%	0.0%	0.2%	0.4%		0.0%	0.1%	0.2%	0.0%	0.2%		0.2%	0.1%		0.1%	0.9%	0.0%	0.3%	0.1%	0.1%	0.5%	0.2%	100.0%

※網掛け（緑色）：自圏域内の移動

2023年度北海道国民健康保険・退職国保、後期高齢者医療制度レセプトデータ

16脳血管障害（入院患者）の受療動向（流出）

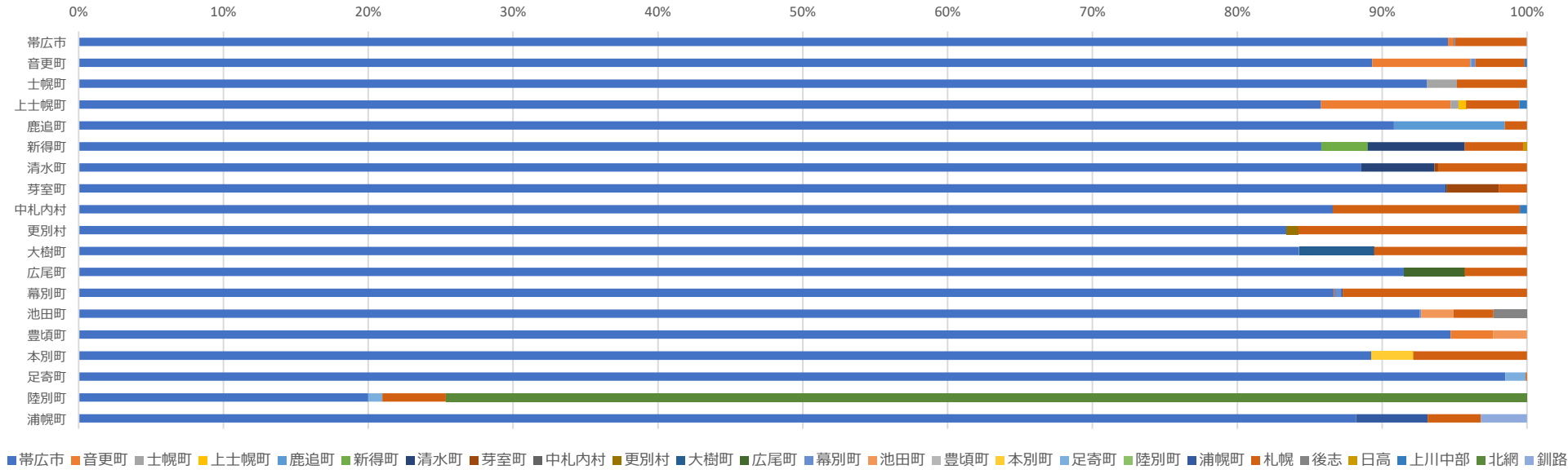

市区町村	医療機関市町村名（受診した医療機関の所在地）																									
	帯広市	音更町	士幌町	上士幌町	鹿追町	新得町	清水町	芽室町	中札内村	更別村	大樹町	広尾町	幕別町	池田町	豊頃町	本別町	足寄町	陸別町	浦幌町	札幌	後志	日高	上川中部	北網	釧路	総計（人）
帯広市	94.55%	0.38%					0.04%						0.06%							4.95%					0.02%	16,692
音更町	89.32%	6.75%			0.05%								0.32%							3.39%			0.16%			3,747
士幌町	93.11%		2.06%																	4.83%						973
上士幌町	85.79%	8.95%	0.53%	0.53%																3.68%			0.53%			190
鹿追町	90.81%				7.66%															1.53%						718
新得町	85.79%					3.22%	6.70%													4.02%		0.27%				373
清水町	88.55%						5.06%	0.24%												6.14%						830
芽室町	94.36%						0.07%	3.62%												1.95%						1,383
中札内村	86.60%																			12.90%			0.50%			403
更別村	83.40%									0.81%										15.79%						247
大樹町	84.26%										5.18%									10.56%						521
広尾町	91.49%											4.20%								4.31%						905
幕別町	86.66%	0.07%					0.03%						0.41%						0.10%	12.73%						2,930
池田町	92.61%												0.09%	2.23%						2.76%	2.32%					1,123
豊頃町	94.74%	2.92%												2.34%												171
本別町	89.26%															2.88%				7.85%						624
足寄町	98.50%																1.40%			0.10%						999
陸別町	20.00%																0.98%			4.39%				74.63%		205
浦幌町	88.20%																		4.93%	3.70%					3.17%	568
総数（人）	30,857	341	21	1	57	12	75	52		2	27	38	35	29		18	16		31	1,780	26	1	9	153	21	33,602
割合（%）	91.8%	1.0%	0.1%	0.0%	0.2%	0.0%	0.2%	0.2%		0.0%	0.1%	0.1%	0.1%	0.1%		0.1%	0.0%		0.1%	5.3%	0.1%	0.0%	0.0%	0.5%	0.1%	100.0%

※網掛け（緑色）：自圏域内の移動